

# Test de Positionnement en langues

Anglais, Espagnol, Italien

ESPE – MEEF SD (2<sup>nd</sup> degré) ou DU

Lien cliquable pour accéder à SELF : <https://self.univ-grenoble-alpes.fr/>

Vérifiez que vous êtes bien à cette adresse, sur cette version de SELF

Quelques instructions importantes avant de commencer :

- Utilisez une version récente de **Mozilla Firefox** ou de **Google Chrome** uniquement sur un **ordinateur Windows ou MAC**.
- **N'utilisez pas** de tablette ni de téléphone portable.
- Contrôlez que les **paramètres audio-vidéo** soient bien réglés sur votre ordinateur.

**Site en auto-inscription avec login et mot de passe au choix**  
**à ne pas confondre avec les codes sessions donnés plus bas**



Si c'est la première fois que vous rentrez dans le système SELF, cliquez sur « **Inscription** ».

Si vous avez déjà un compte SELF, cliquez sur « Connexion » (en cas de besoin vous avez un bouton « mot de passe oublié »). Une fois connecté(e), **pensez à mettre à jour votre profil** en cliquant sur votre nom en haut à droite.

Inscription : remplissez le formulaire avec vos informations personnelles. Par défaut votre login sera *nom.prenom*, **choisissez un mot de passe**.

Indiquez bien **l'établissement (UGA)**, la **composante (ESPE)** et le **site + mention** qui vous correspondent (**Grenoble SD Math, Chambéry SD EPS...**), ainsi que votre année d'études 2019-2020 (**M1 ou M2**).

**Vous pouvez entrer votre numéro étudiant dans le champ *Autre langue de référence***

Les zones avec un astérisque rouge sont obligatoires


Nom *	<input type="text" value="Nom"/>
Prénom *	<input type="text" value="Prénom"/>
Adresse mail *	<input type="text" value="email valide"/>
Langue maternelle	<input type="text" value="FACULTATIF"/>
Autre langue de référence	<input type="text" value="NUMERO ETUDIANT !!"/>
Établissement (Université ou Institut) *	<input type="text" value="_UNIVERSITE GRENOBLE ALPES (UGA)"/>
Filière (UFR ou composante) *	<input type="text" value="Ecole supérieure du professorat et de l'éducation"/>
Spécialité / Mention *	<input type="text" value="Grenoble - SD - Math"/>
Année d'étude *	<input type="text" value="4ème année ou Master 1"/>
Login *	<input type="text" value="nom.prenom"/>
Mot de passe *	<input type="text" value="MOT DE PASSE AU CHOIX"/>
Confirmation du mot de passe *	<input type="text" value="MOT DE PASSE AU CHOIX"/>

Après avoir cliqué sur « **Accéder à la liste des tests** », cet écran apparaît. A gauche le bouton pour accéder à la session du test et à droite la **vidéo d'aide** (ou tutoriel).

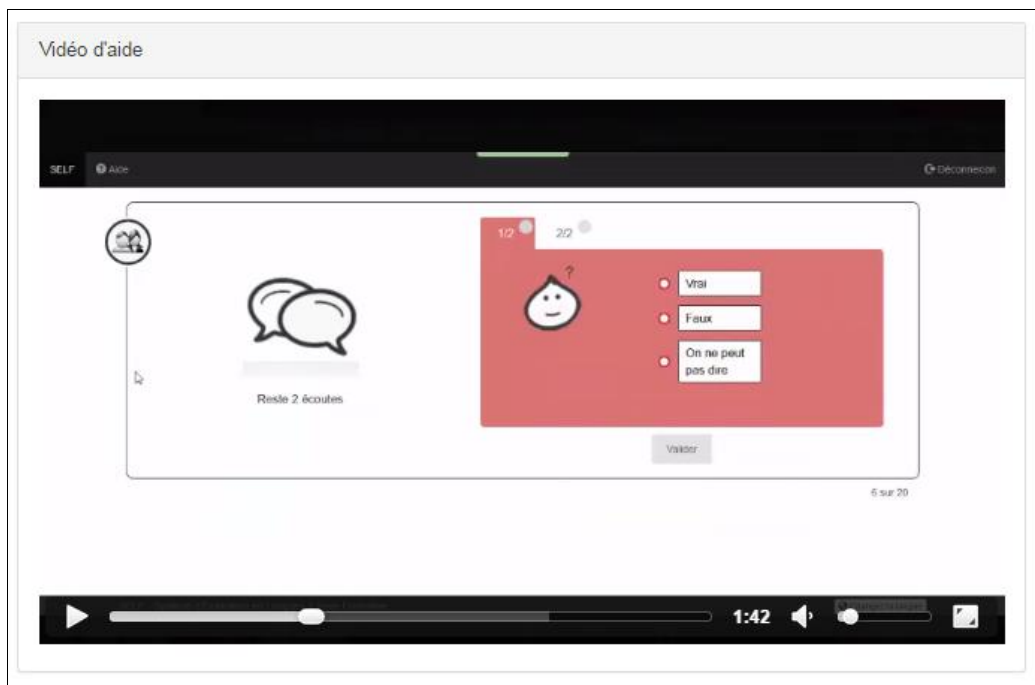
Connexion à une session

Cliquez sur le bouton ci-dessous pour vous connecter à une session de test. Il vous sera demandé d'entrer le code de session.

Vidéo d'aide



Avant de se connecter à la session, **regardez attentivement la vidéo d'aide**. Le tutoriel sera toujours disponible lors de la passation du test, par le bouton « Aide », en haut à gauche. **Si vous avez un problème de son sur cette vidéo, changez de navigateur (Firefox ou Chrome).**

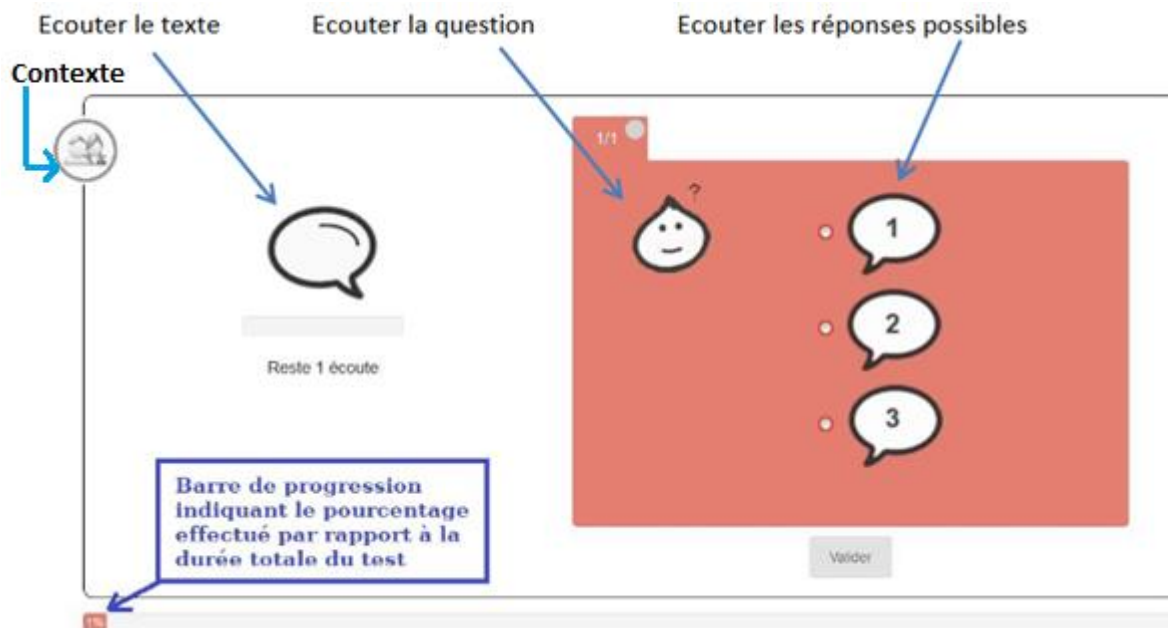


Après avoir regardé attentivement la vidéo d'aide, cliquez sur « **se connecter à une session** » :  
Tapez le code session qui vous correspond dans le champ vide :

- Test en anglais : **sdanglais**
- Test en espagnol : **sdespagnol**
- Test en italien (pour **Chambéry** uniquement) : **sditalien**

Si le code session **ne marche pas** c'est que soit la session n'est plus ouverte, comme prévu, soit que vous n'êtes pas sur le **SELF UGA** <https://self.univ-grenoble-alpes.fr>!!!!

Le test commence. La durée moyenne est de 50 minutes. Voici un exemple de tâche de compréhension de l'oral :



Les résultats seront affichés à la fin du test selon le modèle ci-dessous.

**Exportez vos résultats en pdf afin de les conserver en cas de besoin.**

The screenshot shows the 'Résultats' (Results) page. At the top, there is a red circle around the 'Exporter' button. Below this, the 'Groupe cible conseillé' (Recommended target group) is shown as 'En route vers le niveau B2.1 inf'. The results are displayed in three boxes: 'Compréhension de l'oral' (B2), 'Compréhension de l'écrit' (B2), and 'Expression écrite courte' (B1).

En cas de problème technique vous pouvez écrire à [sos-elangues@univ-grenoble-alpes.fr](mailto:sos-elangues@univ-grenoble-alpes.fr) en précisant bien votre nom, prénom et la session concernée.

En cas de déconnexion, votre progression est sauvegardée et sera restaurée quand vous vous reconnecterez avec les mêmes identifiants dans la même session.

En cas de page introuvable (**erreur 404**) il suffit de rafraichir la page [🔄](#)

Vos données seront transmises uniquement à votre scolarité et seront effacées à la fin de l'année scolaire. Vous pouvez les modifier en vous (re)connectant à votre compte.